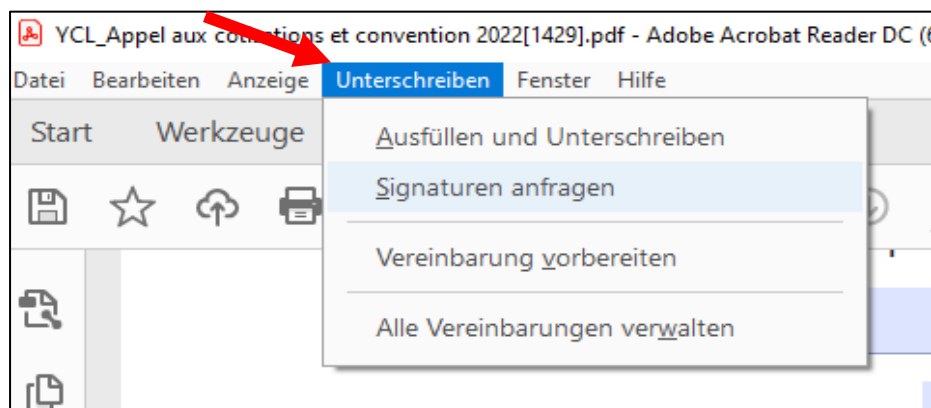


Appel aux cotisations + Convention 2023

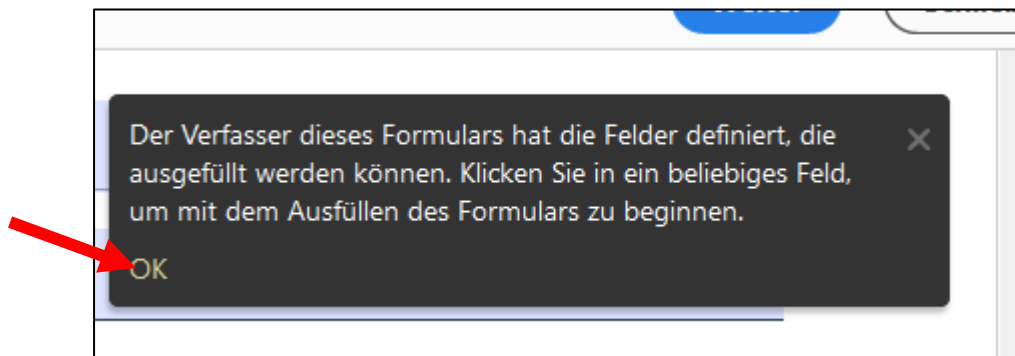
Anleitung zum Ausfüllen und Unterschreiben

1. Dokument öffnen und direkt auf dem Computer speichern.
Benutzen Sie eine aktuelle Version vom Acrobat Reader. Mit älteren Versionen gibt es manchmal Probleme beim Rechnen oder der Anzeige
2. Dokumente ausfüllen
3. Unterschrift einfügen

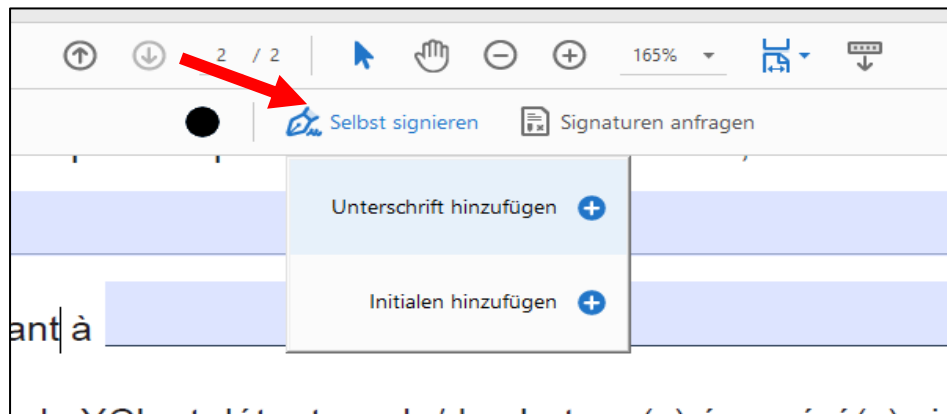
Im Menü „Unterschreiben“ , den Punkt „Ausfüllen und Unterschreiben“ wählen



„OK“ klicken



„Selbst signieren“ auswählen, und „Unterschrift hinzufügen“ klicken



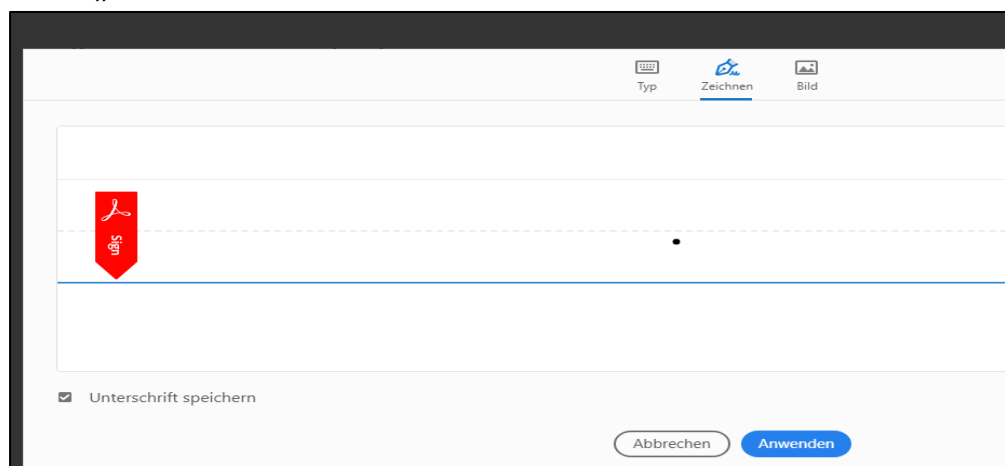
Unterschreiben (mehrere alternative Möglichkeiten):

Zeichnen: Mit der Maus unterschreiben

Typ: Mit der Tastatur

Bild: Ein Bild mit der Unterschrift hochladen

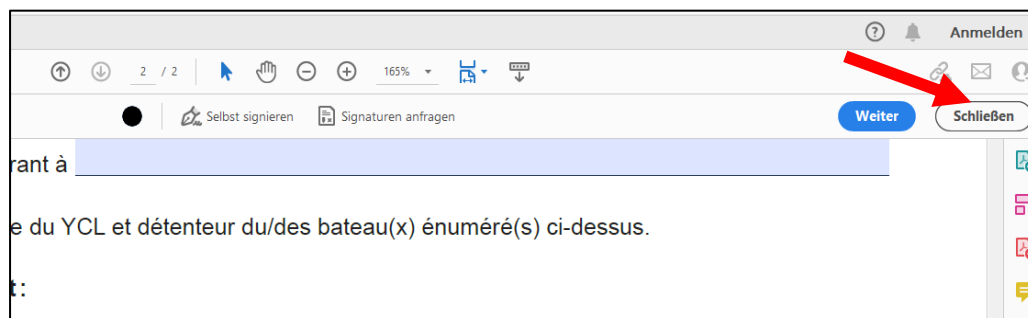
Dann „Anwenden“ wählen



Die Unterschrift einfügen





Menü „Ausfüllen und Unterschreiben“ schließen



Mit dem blauen Knopf eine Kopie des Formulars speichern

Date et signatures: [Redacted]

YCL	membre
	

Le YCL tient à rappeler que seuls les membres ont droit à une armoire de location à la base nautique. En cas de non-paiement de la cotisation, le chef de base évacuera le contenu des armoires en question en présence d'un témoin. Les affaires pourront être récupérées à la base sur rendez-vous.

[Enregistrez une copie sur votre bureau](#)

Die gespeicherte und ausgefüllte Kopie bitte per Mail an die beiden Adressen zurück schicken:

secretaireycl@gmail.com

reinhold.felber@outlook.de

Bezahlen nicht vergessen! (Bevorzugt auf das CCPL Konto)